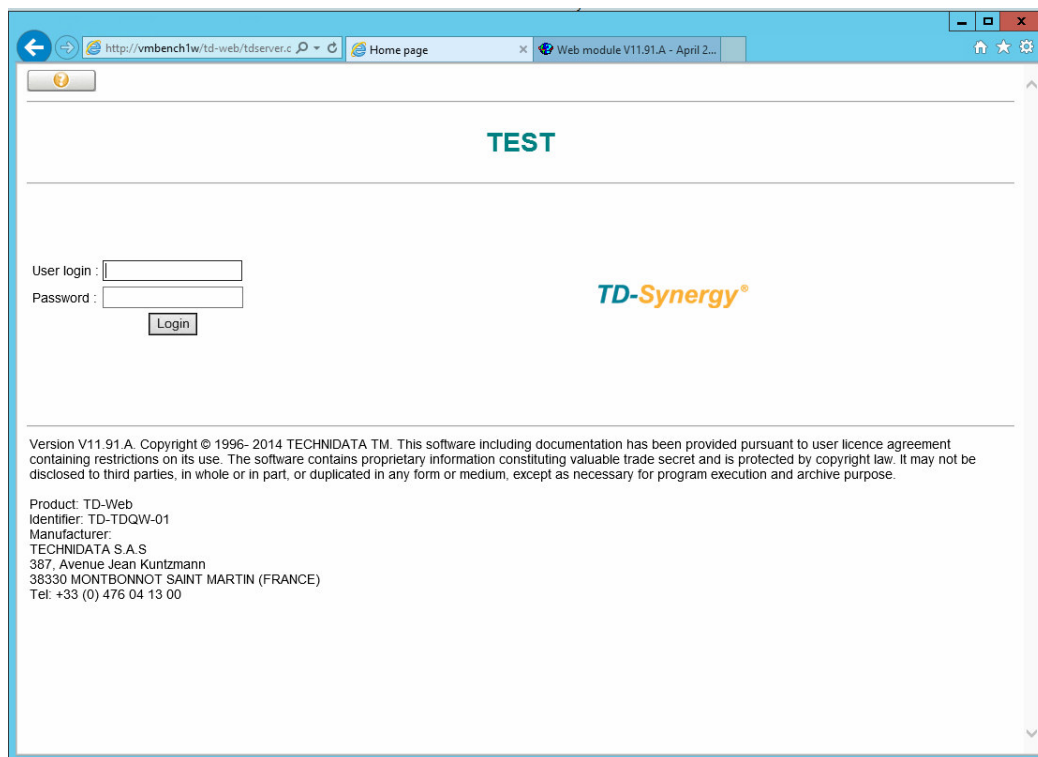


<p>Laboratoire de biologie</p>  <p>Centre Hospitalier de Bigorre Tarbes - Vic en Bigorre</p>	<p><b>VISUALISATION DES RESULTATS SUR LE SERVEUR TD-WEB</b></p>	<p>Code : E2-IN02-TDWRESUL Version : 01.00 Date d'application : 04/03/2016</p>
	<p>Fiche d'instruction</p>	<p>Révision : 0</p>
		<p>Page 1 sur 5</p>

## Serveur de résultats de laboratoire du CH-BIGORRE

### SE CONNECTER

Un icône spécifique a été créé sur votre bureau ou sur votre Intranet, double cliquez dessus, la fenêtre suivante s'ouvre :



**TEST**

User login :

Password :

Login

**TD-Synergy®**

Version V11.91.A. Copyright © 1996- 2014 TECHNIDATA TM. This software including documentation has been provided pursuant to user licence agreement containing restrictions on its use. The software contains proprietary information constituting valuable trade secret and is protected by copyright law. It may not be disclosed to third parties, in whole or in part, or duplicated in any form or medium, except as necessary for program execution and archive purpose.

Product: TD-Web  
Identifiant: TD-TDQW-01  
Manufacturer:  
TECHNIDATA S.A.S  
387, Avenue Jean Kuntzmann  
38330 MONTBONNOT SAINT MARTIN (FRANCE)  
Tel: +33 (0) 476 04 13 00

La première fois, se connecter par votre logging + le code « tarbes »

Pour les hospitaliers votre logging TD-WEB = Logging CROSSWAY/CONVERGENCE  
Pour les prescripteurs externes, le logging est attribué par courrier ou mail.

Modifier le code « tarbes » en vous plaçant sur l'icône « clé » et suivre les instructions pour saisir votre propre code.

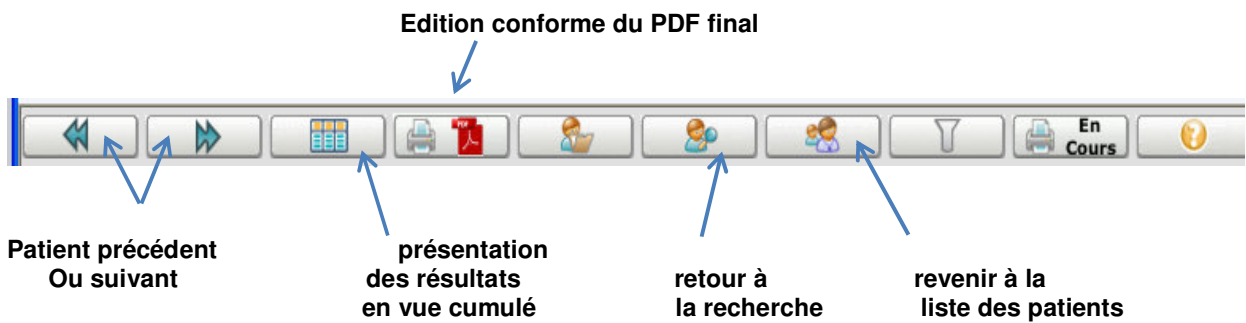


## PRESENTATION DES DIFFERENTS BOUTONS

### Sur l'écran d'accueil



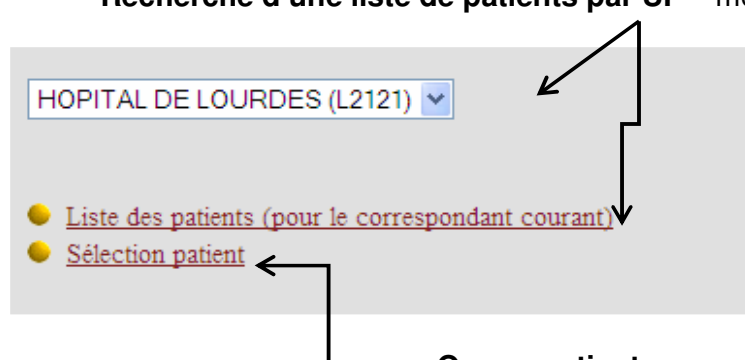
### Sur l'écran de visualisation des résultats




## CONSULTER LES RESULTATS



Une fois connecté s'affiche ces propositions :

**Recherche d'une liste de patients par UF – menu déroulant-**



**Ou par patient**

Pour une recherche par liste vont s'afficher les patients du service ;  
Les dossiers avec le drapeau  sont des dossiers qui n'ont pas été visualisés.

A B C D E F G H I J K L M N O P Q R S T U V W X Y Z			
Nom	Né(e) le	Référentiel	U.F. (dernier séjour)
<a href="#">ESSAI</a>	18/07/1965	SYNPROD	ESSAI LABORATOIRE
<a href="#">ESSAI</a>	18/12/2013	SYNPROD	ESSAI LABORATOIRE
<a href="#">ESSAI 1032</a> 		SYNPROD	EXTERNES
<a href="#">ESSAI A</a>	02/02/1965	SYNPROD	UNITE CONS. SOINS AMBULATOIRES
<a href="#">ESSAI Admission</a>	15/10/1952	SYNPROD	HOPITAL DE LOURDES
<a href="#">ESSAI Adresse</a>	01/01/1960	SYNPROD	Correspondant par défaut
<a href="#">ESSAI Amik</a>	18/07/2002	SYNPROD	ESSAI LABORATOIRE
<a href="#">ESSAI Anne Marie</a> 	24/07/1965	SYNPROD	ESSAI LABORATOIRE
<a href="#">ESSAI Autimmu</a>	11/04/1960	SYNPROD	ESSAI LABORATOIRE
<a href="#">ESSAI Ayguerote</a>	01/01/1945	SYNPROD	SAU ADULTES

Cliquer sur le dossier désiré pour consulter.



	<b>VISUALISATION DES RESULTATS SUR LE SERVEUR TD-WEB</b>		Code : E2-IN02-TDWRESUL Version : 01.00 Date d'application : 04/03/2016
	Fiche d'instruction	Révision : 0	Page 5 sur 5

## Laisser un message à son confrère sur un dossier

Vous pouvez, si vous le désirez laisser des commentaires à vos confrères au sujet du dossier consulté.

Sur la visualisation d'un dossier, cliquer sur « Notes cliniques »

Date dem. : 23/02/2016 17:08 - Date prél. : 23/02/2016 17:08 - Réf : 6022321217 - Cor : ESSAI LABORATOIRE (LABO)	
ESSAI	
<a href="#">Notes cliniques</a> : bla bla bla	
<b>DOSAGE RIVAROXABAN</b>	
résultat Rivaroxaban	50
Interprétation Coag	STOP INTERPRETATION A AJOUTER

S'ouvre un pavé où vous pouvez laisser un commentaire.